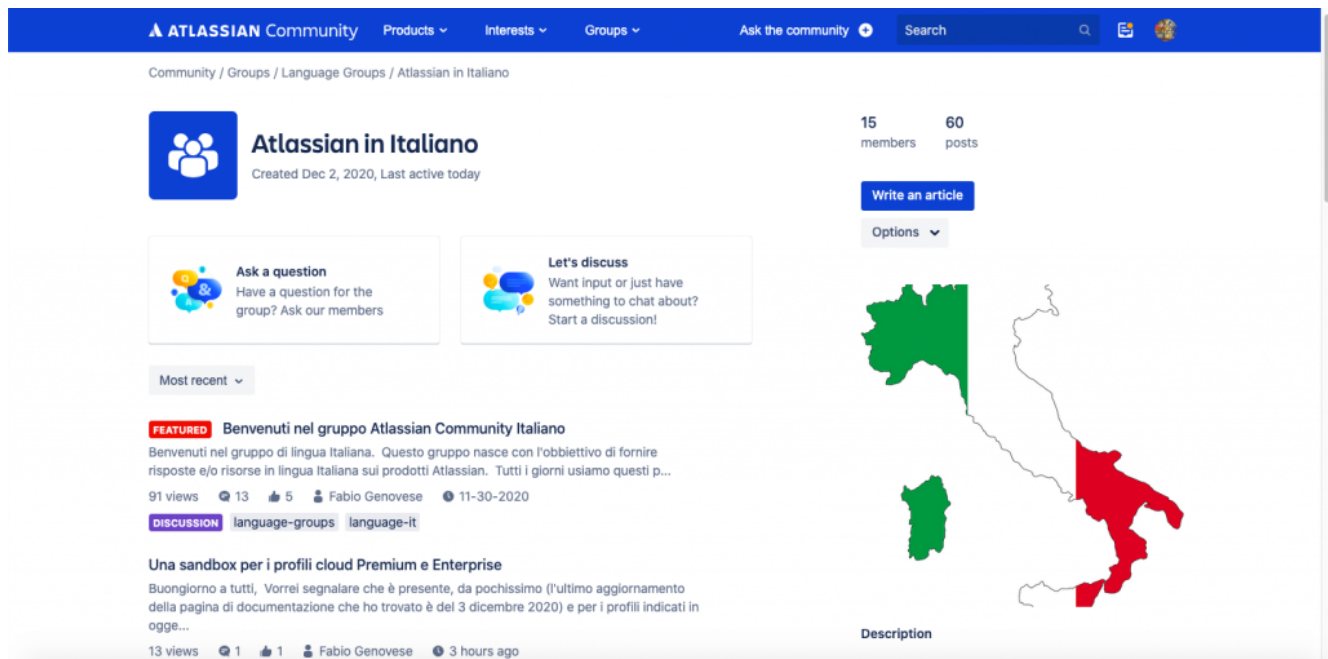


Atlassian parla Italiano

Annuntio Vobis Gaudium Magnum

Habemus Gruppo Atlassian Community espressamente dedicato a tutti coloro che parlano Italiano.



Atlassian in Italiano

Possiamo finalmente chiarirci i nostri dubbi sui prodotti Atlassian usando la nostra meravigliosa Lingua. Possibile accedere a gruppo [attraverso il seguente link](#).

Un bilancio del 2018

Il 2018 si chiude ed è tempo di fare un bilancio per capire da dove siamo partiti e dove siamo arrivati e che altro ci aspetta in questo S P E T T A C O L O di 2019 che ci aspetta



Un viaggio tra i post pubblicati

Siamo partiti dall'analizzare il nuovo layout di Confluence 6.7 ...

[Nuovo layout grafico di Confluence 6.7](#)

Il primo post del 2018
... ed il primo post su Trello ...

[Trello – First look](#)

Trello – Iniziamo ad analizzarlo

Siamo poi passati al primo articolo in inglese che ho pubblicato su [Medium](#)

[Actions – Personalizziamo PORTAL Per Service Desk](#)

Abbiamo visitato virtualmente diversi eventi

[Jira & Confluence Solution Day in Vienna](#)

[Evento Atlassian a Bilbao](#)

Grazie a MrAddon abbiamo instaurato una grande collaborazione che ha prodotto grandi risultati ☐

[Mr Addons & ArtigianoDelSoftware](#)

Abbiamo continuato l'opera di traduzione dei blog esteri in italica lingua, al fine di diffondere il verbo

[Uso congiunto di Addons – Vediamo l'esempio di Exporter di Xpand](#)

[Evento Atlassian a Bilbao](#)

[Evento Atlassian a Milano – proviamo a raccontarlo](#)

[Eventi Atlassian in Spagna](#)

Una piccola grande novità nel mese di Maggio

Durante il mese di Maggio abbiamo avuto una grande opportunità: abbiamo partecipato al Team Tour Italiano di Atlassian. Primo evento Milano

[Atlassian Team Tour... in Italia – Prima Tappa Milano](#)

seguito dall'evento di Firenze

[Atlassian Team Tour... in Italia – Seconda Tappa Firenze](#)

[Atlassian Tour Italia – Addendum](#)

Ci siamo occupati di Trello e della sicurezza di Trello

[Trello – First look](#)

[Avviso di sicurezza su Trello](#)

cercando di raccontare sempre pregi e difetti dei prodotti :).

Tanti addon recensiti

Abbiamo recensito tantissimi addon quest'anno, cercando di descrivere le funzionalità che sempre cerchiamo e mai troviamo.

[Novita da Space Admin – Decadis](#)

[Personalizziamo il layout di Confluence – Approfondimento](#)

[Accesso anonimo a PORTAL di Jira Service Desk](#)

[Lively blogs per Confluence ...](#)

Nuovi Look dei prodotti ...

Abbiamo esaminato i nuovi layout di Jira Cloud

[Nuovo look di Jira](#)

mostrando come si evolvono i prodotti

... e nuovi prodotti

Abbiamo anche raccontato i nuovi prodotti

[Jira Ops](#)

Primo libro in Italiano ...

Il 2018 è stato l'anno del primo libro che ho scritto, grazie anche all'incoraggiamento di molti...

... ma non solo. Il libro è stato tradotto in altre lingue --

Catalano

Inglese

Francese

Spagnolo

In questo libro mostriamo le potenzialità di un linguaggio che viene utilizzato in ogni singola parte di Jira e che risulta utilissimo.

ECM – Torniamo alla didattica


Abbiamo iniziato, incoraggiati dalla Atlassian stessa, a scrivere su ECM, Enterprise Content Management

[ECM – Enterprise Content Management](#)

[ECM – Enterprise Content Management #2](#)

MrAddon

Ringrazio ancora MrAddon per l'opportunità di poter collaborare ad un grande progetto nella Galassia Atlassian



In conclusione?

Il 2018 è stato uno S P E T T A C O L O. Il 2019 sarà un grande anno ☐ Iniziamo

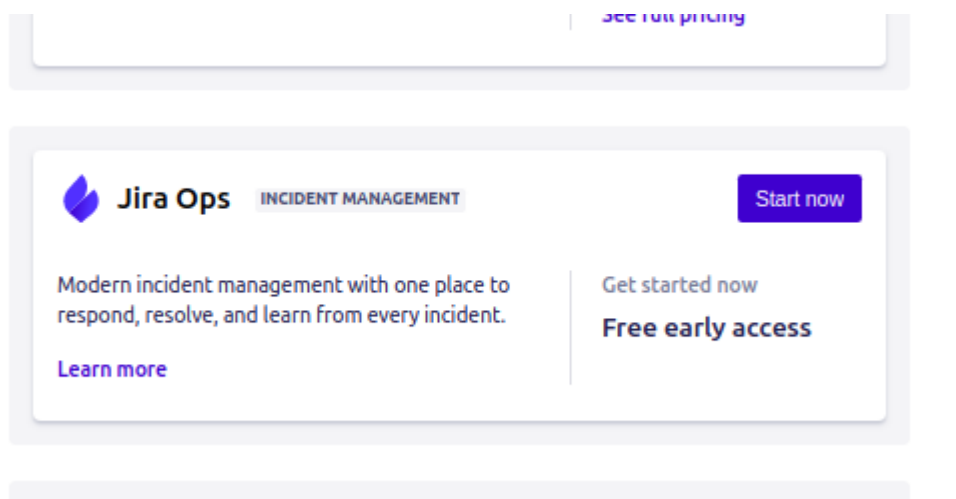
Jira Ops

In questo post raccontiamo nel dettaglio una novità dal Summit 2018: **Jira Ops**; ovvero una nuova soluzione per Incident Management.

Subito al dunque

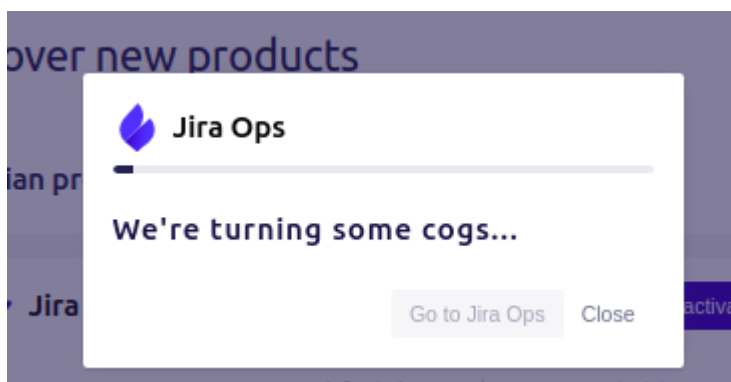
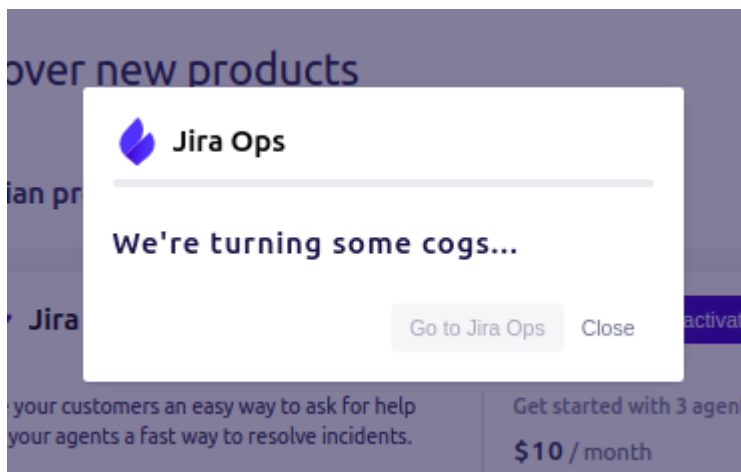
Presentazione

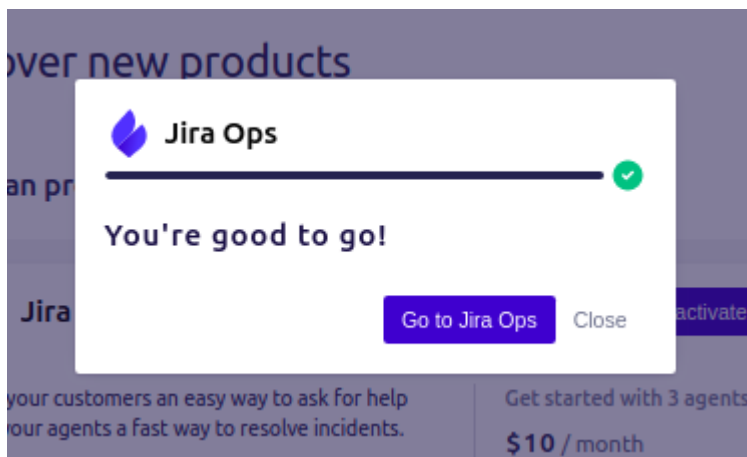
Partiamo subito con un video di Youtube in cui abbiamo una presentazione del prodotto, che è disponibile in Free Early Access dalle versioni cloud ☐



Ciò che vedo dalla mia istanza cloud

Ho quindi deciso di provarlo subito ☐ verificando come funziona. Il primo passo è sicuramente il setup. Lasciamoci guidare dal wizard e selezioniamo il tasto **Start now**





Procediamo con la configurazione

Welcome to Jira Ops

Check off the following tasks to finish setting up Jira Ops for you and your team.



Connect Slack



Create dedicated Slack channels for team discussions and automatically save relevant messages to incidents being tracked in Jira Ops.

[Connect](#)

[Skip for now](#)



Connect Statuspage



Connect an alerting tool



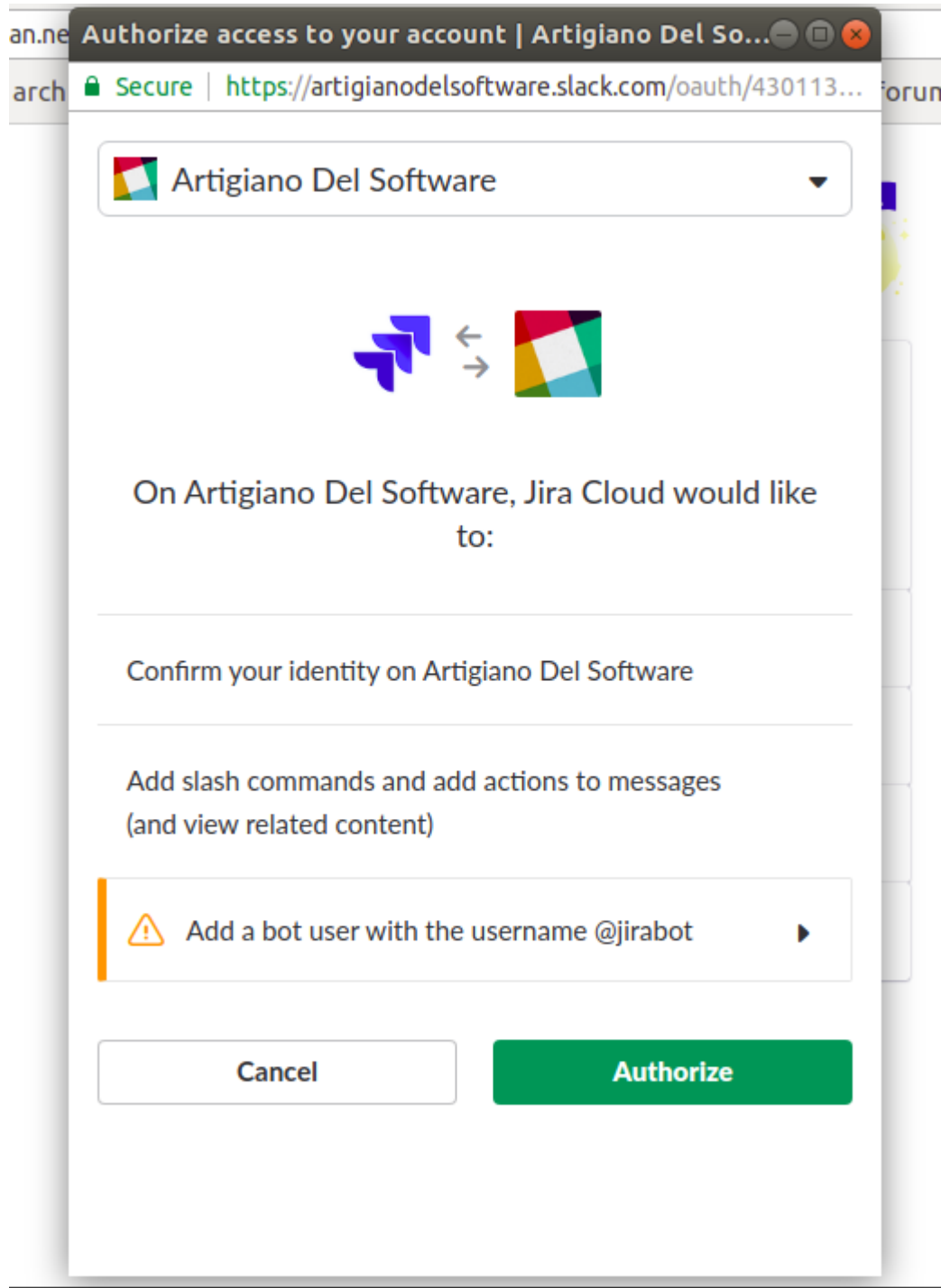
Set up your services




Raise a test incident



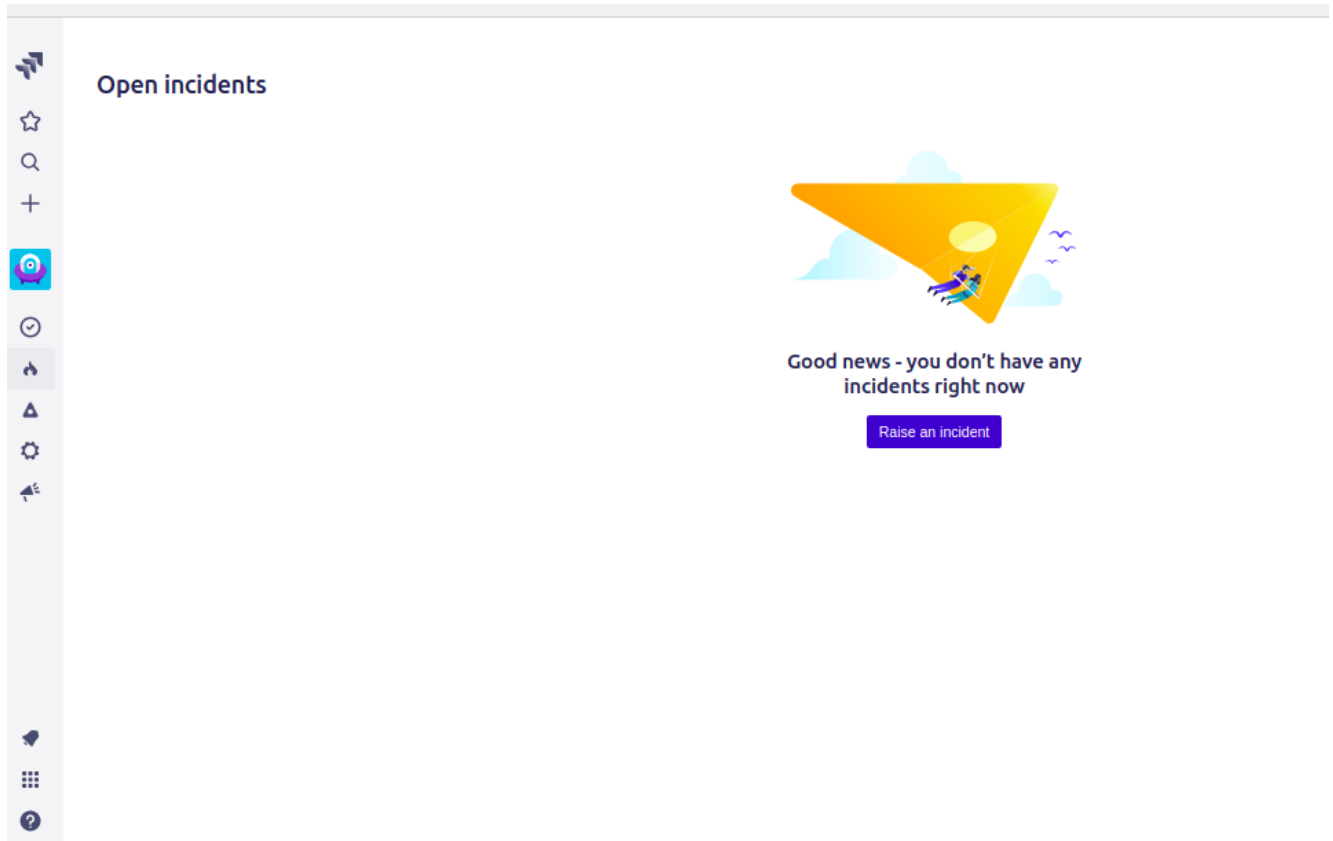
Eseguiamo la connessione a Slack, creando il nostro Workspace e successivamente eseguendo l'application link



Autorizziamo il tutto ...



Siamo quindi pronti ad utilizzarlo.



Conclusioni

Ferriamo qui la descrizione. nel prossimo post andremo a riportare le impressioni di utilizzo di Jira0ps, che non nascondo essere una ottima specializzazione di Jira, per gestire la parte di Incidents.

Esattamente come Jira Service Desk ci permette di poter gestire un service desk, Jiraops ci permette di poter gestire gli incident basandoci sul potente motore di Jira, oltre che alle sue funzionalità. Sono curioso di metterlo all'opera.

Reference

Per tutte le informazioni del caso, fate riferimento [al sito ufficiale di Jira0ps](#), dove avete a disposizione tutte le informazioni del caso.