

Form per Confluence Server

Gestione delle form

In questo post, andremo ad esaminare un esempio di come implementare le form su Confluence, come già visto nelle seguenti tre pagine di [post](#).



Di cosa abbiamo bisogno

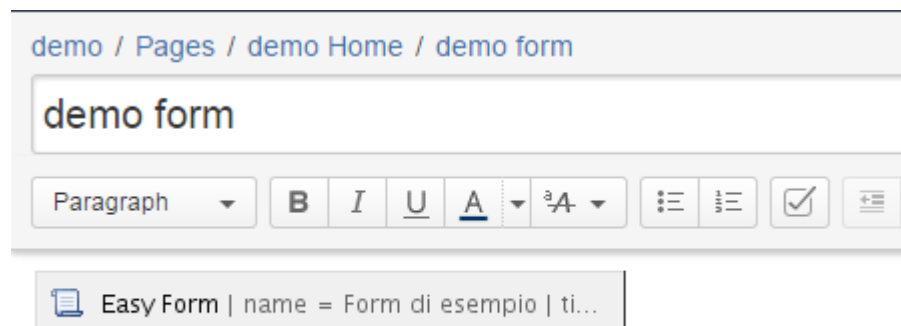
Di seguito l'elenco delle cose di cui abbiamo bisogno:

- Confluence
- [Easy Forms for Confluence](#)

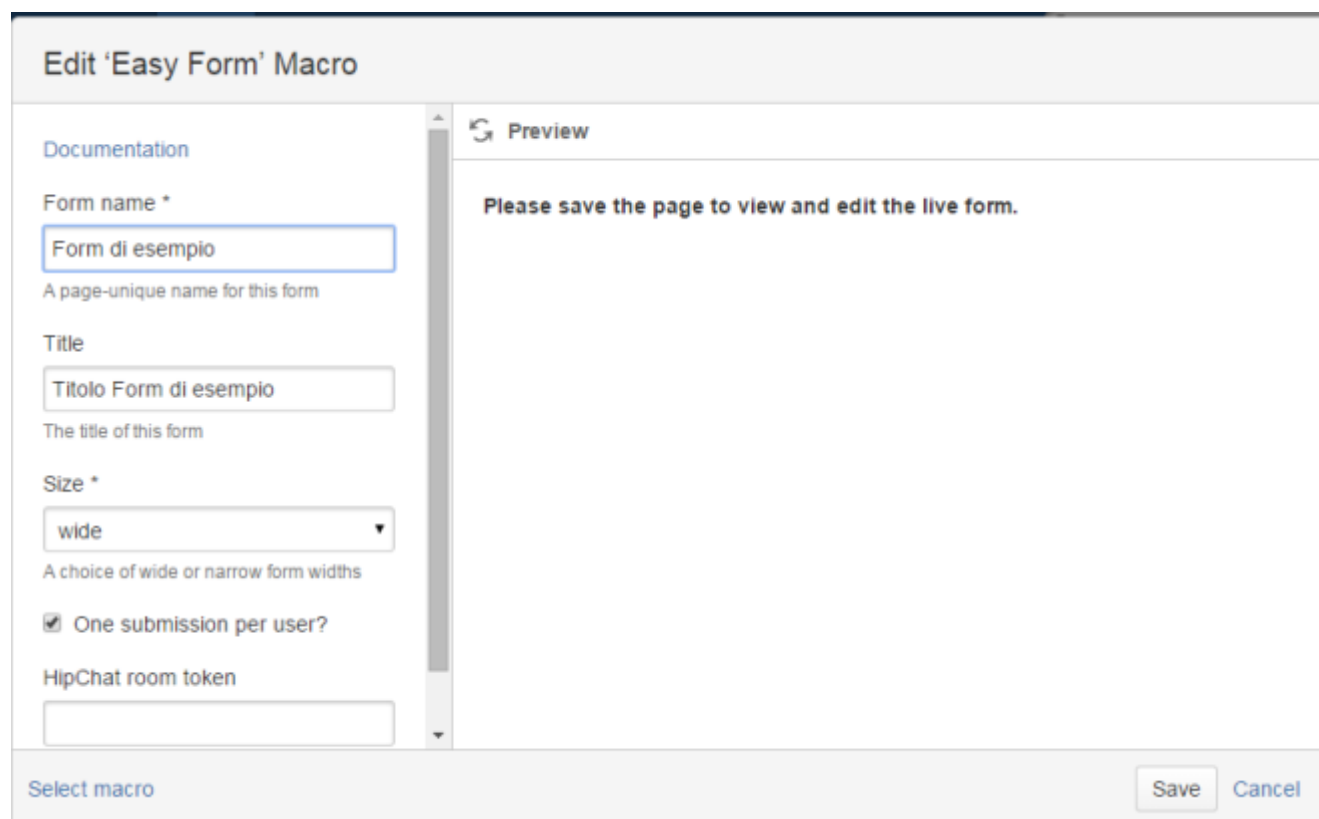
Quest'ultimo è un ottimo addon, disponibile per le versioni server di Confluence, che consente di poter generare le form :-). Andiamo in dettaglio



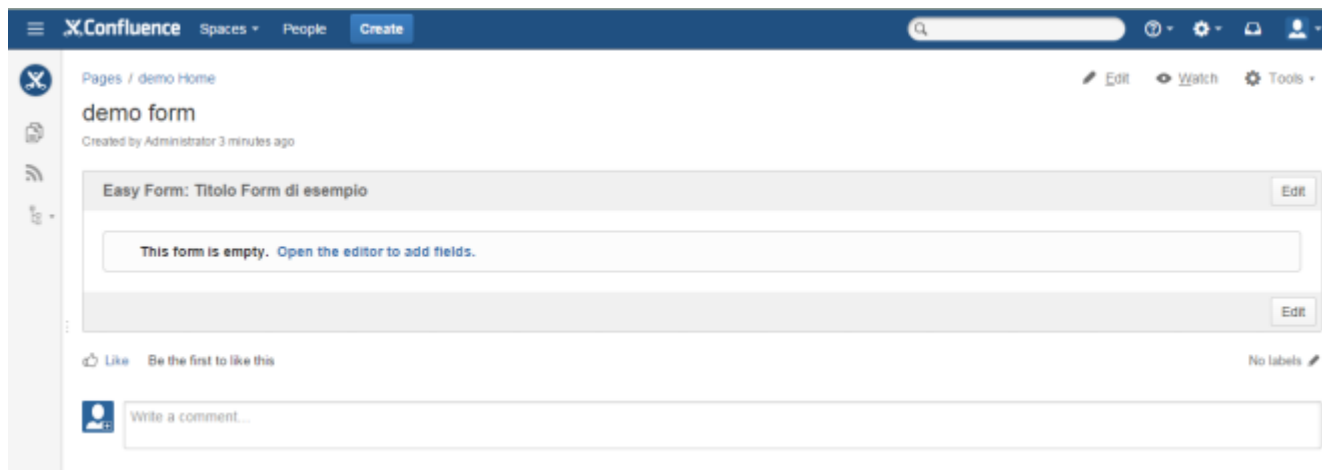
Come possiamo osservare, questo addon mette a disposizione dell'utente, anche il meno esperto, una serie di strumenti per arrivare a generare una form in maniera molto semplice e veloce. Vediamo come:




Come mostrato nella precedente immagine, basta semplicemente aggiungere la macro **Easy Form**, per iniziare a configurare la form della pagina. Le agevoli autocomposizioni di Confluence fanno il resto ☐



Il risultato è mostrato nella seguente immagine:



A questo punto iniziamo a definire i vari campi. Selezionando il tasto **EDIT** attiviamo la definizione della FORM.



Con un semplice Drag & Drop, iniziamo a posizionare e configurare i vari campi.

Niente di molto complicato ☐

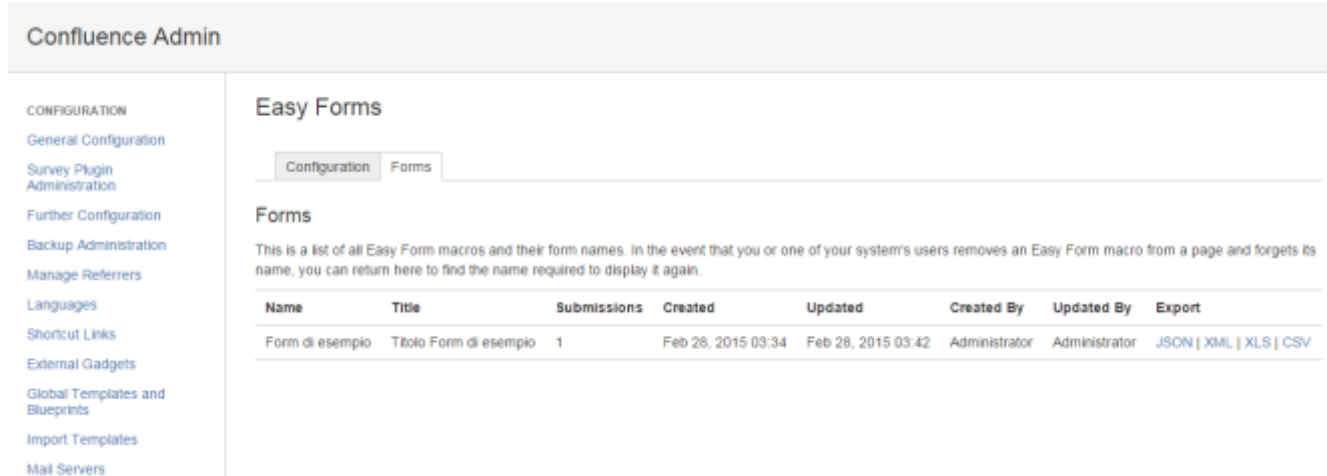
Il risultato è il seguente:

Una form pronta all'uso. Possiamo subito inserire i primi dati, mettendo a disposizione la form degli utenti.

Fantastico. Ma dove

finiscono i risultati?

Questa è la prima domanda che ci andiamo a porre. La risposta è molto semplice. I dati sono accessibili direttamente dalla sezione di amministrazione dello stesso.



Confluence Admin

CONFIGURATION

- General Configuration
- Survey Plugin Administration
- Further Configuration
- Backup Administration
- Manage Referrers
- Languages
- Shortcut Links
- External Gadgets
- Global Templates and Blueprints
- Import Templates
- Mail Servers

Easy Forms

Configuration Forms

Forms

This is a list of all Easy Form macros and their form names. In the event that you or one of your system's users removes an Easy Form macro from a page and forgets its name, you can return here to find the name required to display it again.

Name	Title	Submissions	Created	Updated	Created By	Updated By	Export
Form di esempio	Titolo Form di esempio	1	Feb 28, 2015 03:34	Feb 28, 2015 03:42	Administrator	Administrator	JSON XML XLS CSV

Per ogni singola form abbiamo la possibilità di poter generare l'output che ci serve e poi riutilizzarlo per i nostri scopi.

Conclusioni

Abbiamo visto un addon molto interessante, in quanto mette a disposizione degli utenti un sistema molto semplice per generare e mantenere delle semplici form di immissione dati. Con questo sistema siamo un grado di mettere a disposizione, anche di utenti meno esperti, uno strumento che consenta loro di poter aggiungere questa importante funzionalità a Confluence. Come difetti segnaliamo il sistema di esportazione e messa a disposizione dei dati: Il sistema scelto è ancora abbastanza rigido, ma confido nelle prossime release, in cui

sono sicuro che gli sviluppatori metteranno a disposizione degli utenti un sistema molto più agevole per esportare i dati

□

Riferimenti

Fare riferimento al seguente [link](#) per le indicazioni sull'addon