

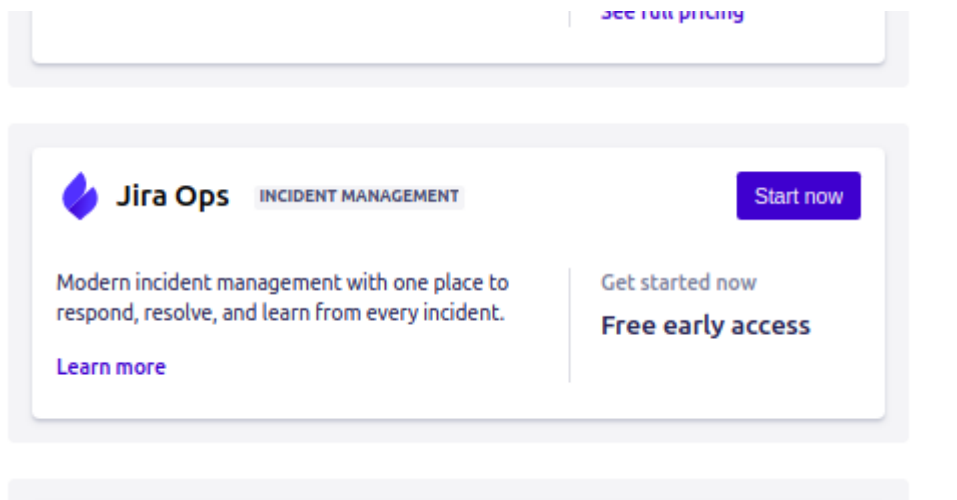
Jira Ops

In questo post raccontiamo nel dettaglio una novità dal Summit 2018: **Jira Ops**; ovvero una nuova soluzione per Incident Management.

Subito al dunque

Presentazione

Partiamo subito con un video di Youtube in cui abbiamo una presentazione del prodotto, che è disponibile in Free Early Access dalle versioni cloud ☐



Ciò che vedo dalla mia istanza cloud

Ho quindi deciso di provarlo subito ☐ verificando come funziona. Il primo passo è sicuramente il setup. Lasciamoci guidare dal wizard e selezioniamo il tasto **Start now**



over new products

 **Jira Ops**

Start using Jira Ops

Set up your free Jira Ops account and start responding to incidents.

[Confirm](#) [Cancel](#)


ian pr

Jira

Get started with 3 agents

\$10 / month

over new products

 **Jira Ops**

We're turning some cogs...

[Go to Jira Ops](#) [Close](#)


ian pr

Jira

Get started with 3 agents

\$10 / month

over new products

 **Jira Ops**

We're turning some cogs...


[Go to Jira Ops](#) [Close](#)

ian pr

Jira

Get started with 3 agents

over new products

 **Jira Ops**

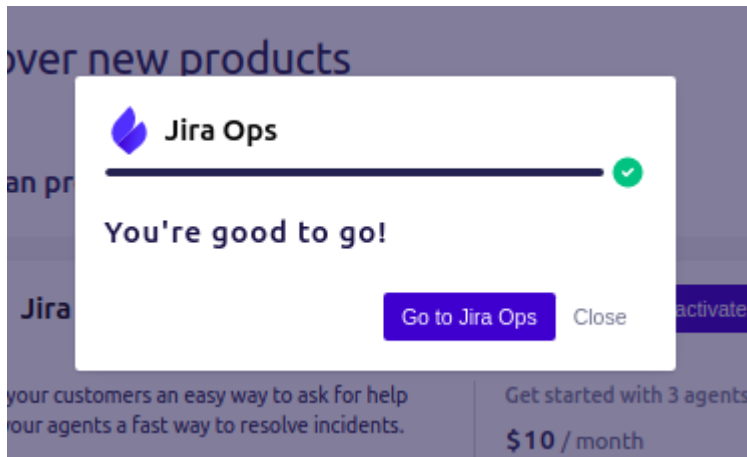
We're turning some cogs...

[Go to Jira Ops](#) [Close](#)

ian pr

Jira

Get started with 3 agents



Procediamo con la configurazione

Welcome to Jira Ops

Check off the following tasks to finish setting up Jira Ops for you and your team.



Connect Slack



Create dedicated Slack channels for team discussions and automatically save relevant messages to incidents being tracked in Jira Ops.

[Connect](#)

[Skip for now](#)



Connect Statuspage



Connect an alerting tool



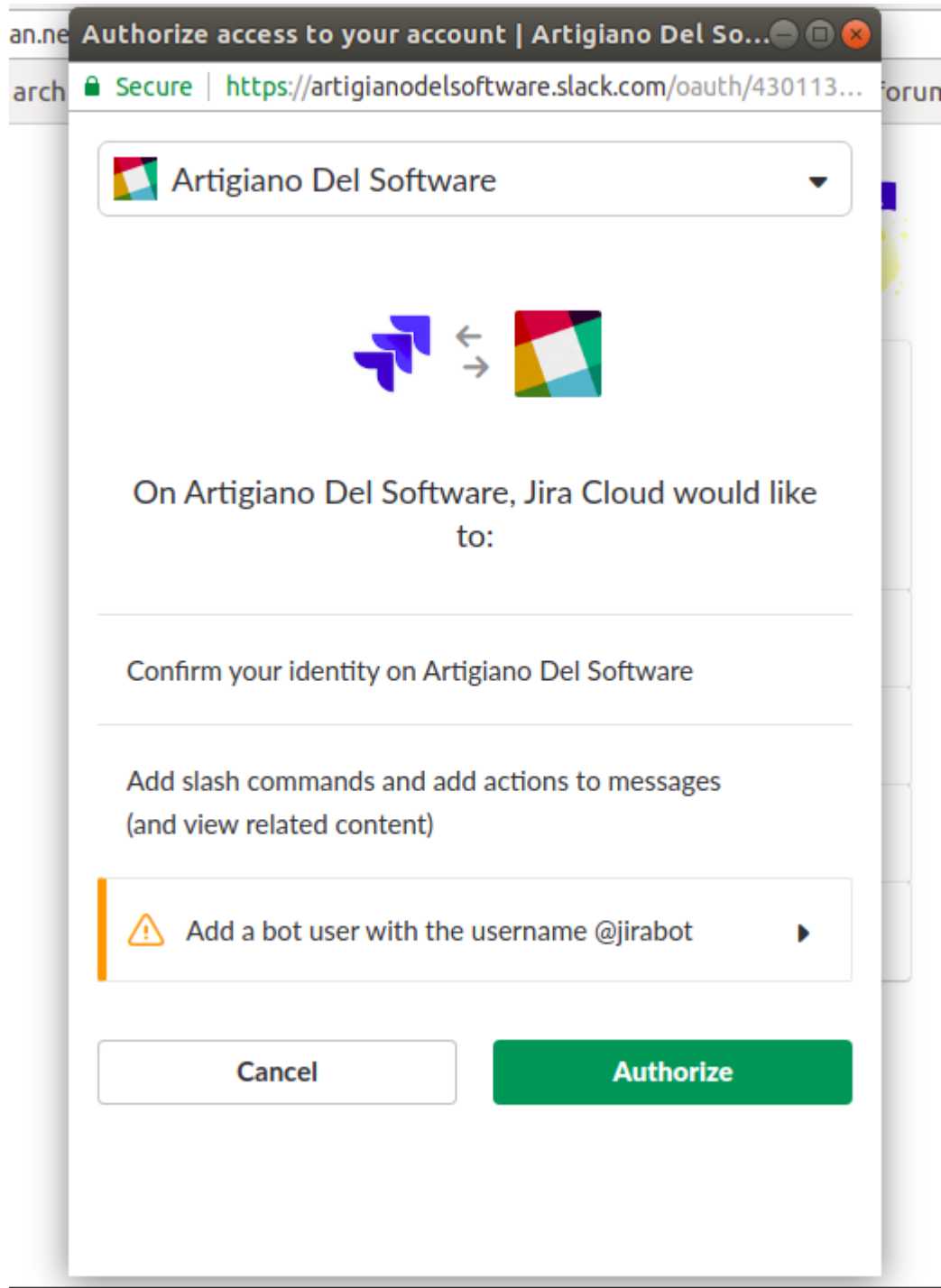
Set up your services




Raise a test incident



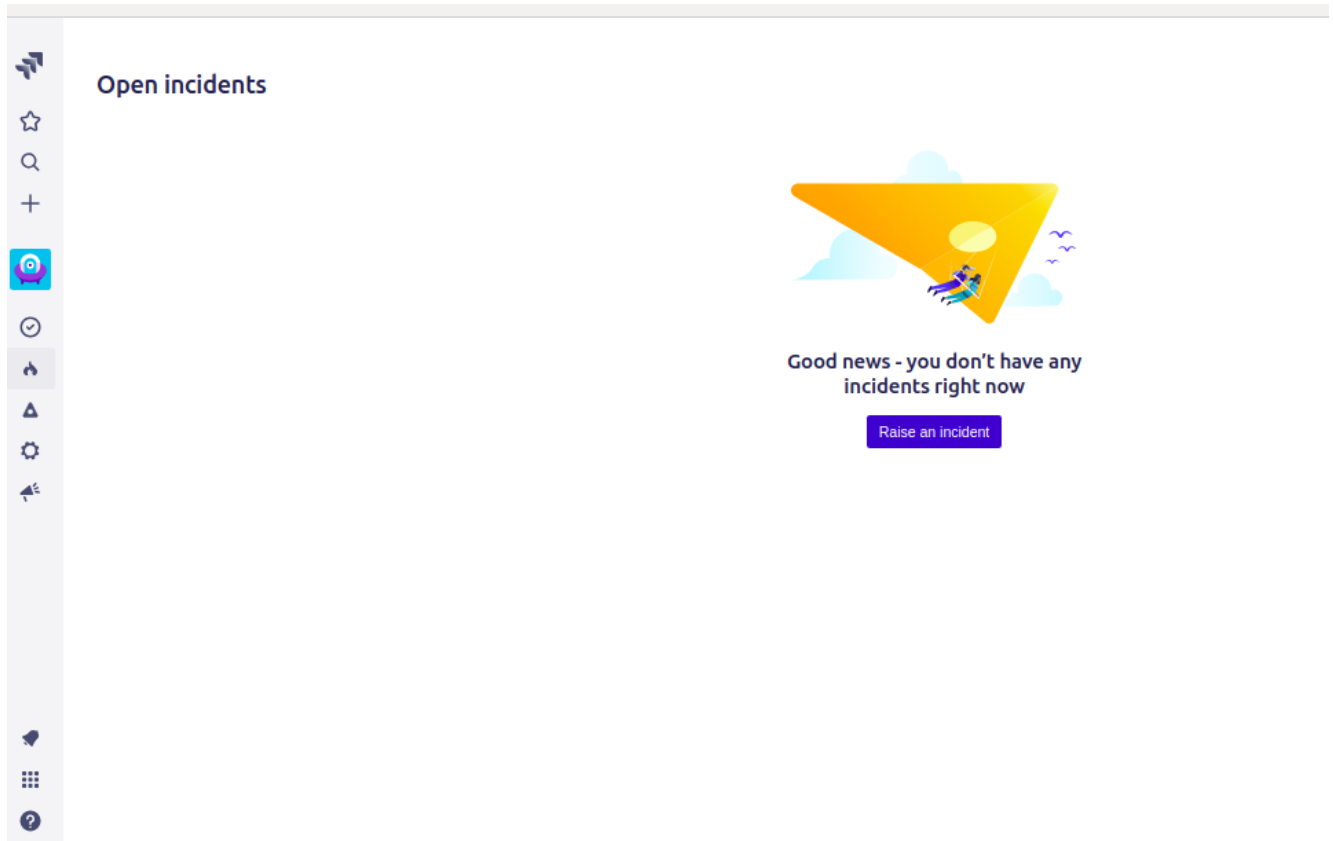
Eseguiamo la connessione a Slack, creando il nostro Workspace e successivamente eseguendo l'application link



Autorizziamo il tutto ...



Siamo quindi pronti ad utilizzarlo.



Conclusioni

Fermiamo qui la descrizione. nel prossimo post andremo a riportare le impressioni di utilizzo di Jira0ps, che non nascondo essere una ottima specializzazione di Jira, per gestire la parte di Incidents.

Esattamente come Jira Service Desk ci permette di poter gestire un service desk, Jiraops ci permette di poter gestire gli incident basandoci sul potente motore di Jira, oltre che alle sue funzionalità. Sono curioso di metterlo all'opera.

Reference

Per tutte le informazioni del caso, fate riferimento [al sito ufficiale di Jira0ps](#), dove avete a disposizione tutte le informazioni del caso.