

Ultime novità su Portfolio

Anno nuovo, novità sempre in pista

In questo post andremo ad esaminare le ultime novità su JIRA Portfolio.



Compare target and actual delivery dates

Viene data la possibilità di fissare delle Target Start Date e Target End Date, rappresentate come delle barre azzurre, come si può vedere nella figura sottostante,



Questa caratteristica può essere di aiuto:

- quando hai delle pianificazioni da fare ma non si dispone di tutti i dettagli e si vuole avere almeno una idea di come impatta+
- per dare un punto di riferimento e capire dove e quando allocare delle risorse per un determinato progetto.

Compare multiple scenarios

Con questa nuova funzionalità viene data la possibilità di poter generare degli scenari possibili e di poterli confrontare, oltre che marcare con opportune etichette e avere così diversi quadri della situazione, come mostrato dalla seguente immagine.



Compare story point estimates

Con Portfolio è possibile realizzare una stima a lungo termine della Velocity del gruppo di lavoro. E' possibile dare una prima stima iniziale e poi eseguire tutti gli aggiustamenti del caso avendo sempre sotto controllo la stima iniziale. Questo aiuta sicuramente nella messa in opera di un gruppo di lavoro.



Conclusioni

JIRA Portfolio si conferma sempre una fonte di sorprese e di innovazioni. Rimaniamo in attesa delle prossime novità

Reference

Maggiori informazioni sono presenti [nel post del blog Atlassian](#).

JIRA Portfolio 2.0 – First look

First Look

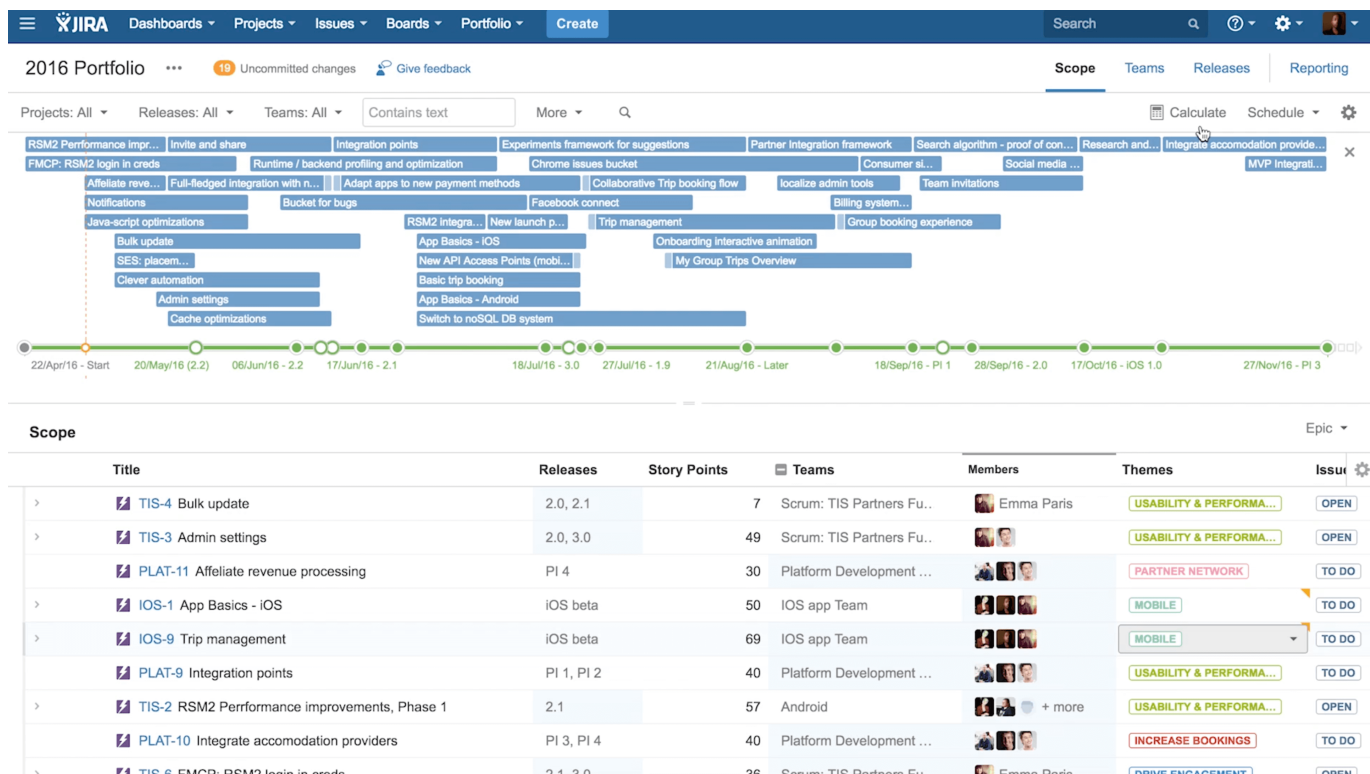
In questo post andremo ad esaminare la nuova versione di JIRA Portfolio 2.0. Cercheremo di evidenziare le novità e di ben indicare i punti di forza.



Che cosa è JIRA Portfolio?

JIRA Portfolio è la soluzione Atlassian per la pianificazione di progetti e per creare delle previsioni su come affrontare eventuali situazioni di rischio. Attraverso le procedure che mette a disposizione, riusciamo ad eseguire delle opportune simulazioni, anche multi progetto. Il tutto disponibile sia per cloud che per server.


Una prima recensione del prodotto è disponibile in questo [post](#), dove veniva introdotta la versione precedente.




Che novità sono presenti nella versione 2?

Cerchiamo di capire, rispetto al precedente post, quali sono le innovazioni e le ultime novità che sono state introdotte:

- **Integration model / real-time syncing** – L'integrazione con JIRA Software è stata ridisegnata ed il lavoro del proprio team viene automaticamente riportato su Portfolio, in modo da avere sempre la situazione aggiornata; ❌
- **Getting started wizard** – La creazione di un nuovo Piano è stata ottimizzata e adesso richiede meno di un minuto e solo 4 passi; ❌
- **Sandbox planning** – Possibilità di poter creare diversi scenari prima di confermare il tutto su JIRA Software. ❌
- **Unlimited hierarchy levels** – Portfolio per JIRA consente

di poter raggruppare, in livelli gerarchici, e varie Issue. Abbiamo la possibilità di poter customizzare sia il nome che il livello ed adattarlo alle nostre esigenze. 

- **Team management** – Condividere Teams attraverso piani multipli. 
- **Dependencies management** – Usa JIRA issue links per definire le dipendenze tra le issue.

Conclusioni

Abbiamo visto questo nuovo prodotto della Atlassian. Rimaniamo in attesa di nuove indicazioni. Nei prossimi post vedremo di eseguire un test sul campo di questo prodotto.

Reference

Maggiori informazioni sono disponibili nel seguente video